

विवेकानंद कॉलेज, कोल्हापूर (अधिकारप्रदत्त स्वायत्त) विद्यार्थ्यांनी पदवी फॉर्म भरतांना करावयाच्या काही महत्वाच्या गोष्टी:

स्वायत्त महाविद्यालयाच्या पदवी-पदव्युत्तर २०२३ मध्ये उत्तीर्ण सर्व विद्यार्थ्यांना कळविण्यात येते कि ६० व्या दीक्षांत समारंभामध्ये पदवी प्रमाणपत्र (Convocation Certificate) प्राप्त करण्यासाठी शिवाजी विद्यापीठाच्या ऑनलाईन पोर्टल वर जाऊन

<https://sukapps.unishivaji.ac.in/student-convocation/#/login>

New Student Registration येथे क्लिक करावे.

शिवाजी विद्यापीठ कोल्हापूर
SHIVAJI UNIVERSITY, KOLHAPUR
Estd-1962 - recognized by UGC U/s 2(f) and 12 (B)
NAAC "A++" Grade with CGPA 3.52

STUDENT CONVOCATION

Student Login

Email Id*

Password*

Log In


New Student Registration

Instructions:

1. All Student **New Student Registration** is Compulsory
2. Student Help PDF
[Student Registration Help PDF](#)
3. **Important Note for LAW students**

[Forgot Password](#)

New Student Registration येथे क्लिक केल्या नंतर आपला इमेल आयडी वापरून आपला युजरनेम व पासवर्ड तयार करून घ्यावा.



शिवाजी विद्यापीठ, कोल्हापूर
SHIVAJI UNIVERSITY, KOLHAPUR
Estd-1962 - recognized by UGC U/s 2(f) and 12 (B)
NAAC "A++" Grade with CGPA 3.52

Student Convocation

OTP will send on Email Id for verification. Please enter valid Email Id.

Email Verification

All further communication will be made on this email

EmailID as Username *

@ Enter Email Id

Send verification OTP →

Enter OTP sent on your Email*

Enter Email OTP

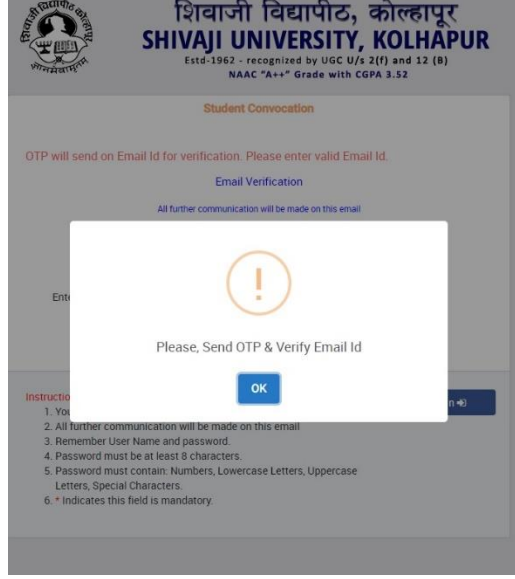
Confirm OTP & Next →

Instructions:

1. Your mail id is your login id
2. All further communication will be made on this email
3. Remember User Name and password.
4. Password must be at least 8 characters.
5. Password must contain: Numbers, Lowercase Letters, Uppercase Letters, Special Characters.
6. * Indicates this field is mandatory.

Log In →

इमेल आयडी दिल्या नंतर आपणास एक **OTP** आपल्या इमेल वर येईल तो **OTP** दिल्या नंतर आपणास युजरनेम व पासवर्ड तयार करता येईल. (आपला इमेल आयडी हाच आपला युजरनेम असेल)



लॉगिन झाल्यावर आपणास पुढील प्रमाणे दोन ऑप्शन दिसतील. पहिला ऑप्शन हा **Regular Convocation** असेल व दुसरा ऑप्शन मात्र आपणास **Autonomous College Affiliated to Shivaji University** हा सिलेक्ट करावयाचा आहे. व **Submit** बटनला क्लिक करायचे आहे.

submit बटनला क्लिक केल्या नंतर आपण मुख्य फॉर्म वर जातो. मुख्य फॉर्म हा ३ भागांमध्ये आपणास दिसेल पहिल्या भागात **instructions** असतील ज्या आपण काळजी पूर्वक वाचायच्या आहेत.

दुसऱ्या भागात आपणास सुरुवातीला **Autonomous** कॉलेज सिलेक्ट करावयाचे आहे. आपले विवेकानंद कॉलेज हे १ नंबर वरच आहे ते सिलेक्ट करावे. अचूक **PRN** नंबर देऊन **View Data** बटन प्रेस केल्यास आपली संपूर्ण माहिती आपणास दिसेल. (जर आपला PRN नंबर टाकून देखील आपली माहिती दिसत नसेल अशांनी परीक्षा विभागाशी समक्ष भेटून संपर्क साधावा) जी माहिती सदर फॉर्म मध्ये नाही ती आपण भरावी. (गतवर्षी म्हणजे २०२२ उत्तीर्ण विद्यार्थ्यांनी याप्रमाणेच फॉर्म भरावा)

SHIVAJI UNIVERSITY, KOLHAPUR

SHIVAJI VEDYAPEETH, KOLHAPUR

Dashboard

Instructions

Convocation Application

Grievance Form

Home / Student Convocation

Student Convocation

Autonomous College Student Convocation Registration

Autonomous College*

PRN NO*

Full Name*

Mother's Name*

Gender*

Mobile No*

Email ID*

Degree Type*

Bank Name*

Bank Account Number*

Confirm Bank Account Number*

IFSC Code*

Account Holder Name*

Aadhar Card No*

Address

--Select College--

1 - Vivekanand College

5 - Annasaheb Dange College of Engineering & Technology

7 - D.Y. Patil College of Engineering & Technology

9 - KITs College of Engineering, Kolhapur

15 - Tatyasaheb Kore Institute of Engg. & Technology

16 - Walchand College of Engineering, Sangli (Autonomous Institute)

28 - Mahavir Mahavidyalaya, Kolhapur

144 - Dhananjayrao Gadgil College of Commerce, Satara

149 - Yashwantrao Chavan Institute of Science

259 - Chh. Shivaji College (Auto), Satara

267 - Chh. Shahu Institute of Business Education & Research (Autonomous Institute)

509 - Rajarambapu Institute of Technology, Rajaramnagar (Autonomous Institute)

623 - D.K.T.E Society's Textile and Engineering Institute, Ichalkaranji (Autonomous Institute)

624 - Govt. College of Engineering (Autonomous Institute)

656 - Sadguru Gadge Maharaj College, Karad (Autonomous Institute)

Year of Passing*

Passing Month*

College*

Faculty*

Course*

Branch*

Class/Grade Applicable*

Class/Grade*

Seat No*

State Name*

District Name*

--Select Passing Ye

--Select Passing M

--Select College--

--Select Faculty--

--Select Course--

--Select Branch--

Class

Grad

--Select Class/Grac

Select State

Select District

SHIVAJI UNIVERSITY, KOLHAPUR

Home / Student Convocation

Student Convocation

User Name

Dashboard

Instructions

Convocation Application

Grievance Form

Autonomous College Student Convocation Registration

Autonomous College*

1 - Vivekanand College

PRN NO*

2018033-31

Enter PRN NO and press TAB key

Full Name*

ATIANI SHAMSHIR ANIL

Mother's Name*

SANGEETA

Gender*

☒ Male
 ☐ Female
 ☐ Trans gender

Mobile No*

9100000000

Email ID*

pratikshir@gmail.com

Degree Type*

☒ Through College
 ☐ By Post
 ☐ In Presence

Bank Name*

Bank Account Number*

Enter Your Own Bank Account Number

Confirm Bank Account Number*

IFSC Code*

Year of Passing*

2022

Passing Month*

July

College*

1 - Vivekanand College

Faculty*

SCIENCE & TECHNOLOGY

Course*

286 - B.Sc.(Sem.)

Branch*

Computer Science


Class/Grade Applicable*

☒ Class
 ☐ Grade

Class/Grade*

FIRST CLASS WITH DISTINCTION

Autonomous College Student Convocation Registration

Autonomous College*		1 - Vivekanand College	
PRN NO*	<input type="text" value="201503/20-21"/>	Enter PRN NO and press TAB key	
Full Name*	AIAIJI SAMANTHAN ANJI		
Mother's Name*	SANGEETA		
Gender*	<input checked="" type="radio"/> Male <input type="radio"/> Female <input type="radio"/> Trans gender		Year of Passing*
Mobile No*	<input type="text" value="910000000000"/>		Passing Month*
Email ID*	<input type="text" value="p1c1d1e1g1r1p1d1y1g1r1a1t1e1s1c1e1"/>		College*
Degree Type*	<input checked="" type="radio"/> Through College <input type="radio"/> By Post <input type="radio"/> In Presence		Faculty*
Bank Name*	<input type="text"/>		Course*
Bank Account Number*	<input type="text" value="Enter Your Own Bank Account Number"/>		Branch*
Confirm Bank Account Number*	<input type="text"/>		Class/Grade Applicable*
IFSC Code*	<input type="text"/>		Class/Grade*
			<input checked="" type="radio"/> Class <input type="radio"/> Grade
			FIRST CLASS WITH DISTINCTION

जर आपण टाईप केलेला

PRN क्रमांक बरोबर असेल तर आपली माहिती खालील रकान्यात दिसेल जसे कि

1. आपले नाव
2. आईचे नाव (Spelling Check करावे)
3. Course
4. Branch
5. Seat No.
6. Gender (Male/Female)
7. CGPA
8. Percentage
9. Class (for UG) and Grade (for PG)
10. Passing year
11. Passing month

इत्यादी ते आपलेच आहे कि नाही हे **काळजीपूर्वक** तपासून पाहावे जर माहितीमध्ये दुरुस्ती असेल तर तात्काळ महाविद्यालयातील परीक्षा विभागात भेटून संपर्क साधावा. माहिती अपडेट करूनच पदवी प्रमाणपत्राकारिता संबंधित ऑप्शन मधूनच अर्ज भरावा.

आपल्याला पदवी प्रमाणपत्र घरपोच पाहिजे असल्यास **By Post** हा ऑप्शन निवडावा अथवा पदवी समारंभादिवशी आपले पदवी प्रमाणपत्र हवे असल्यास **In Presence** ऑप्शन निवडावा.

इतर माहिती जसे कि Aadhar Card No, Bank Name, Bank Account Number, Account Holder Name, IFSC Code, Address, City, Taluka, District, Pin Code इत्यादी भरून **Save** या बटन वर क्लीक करावे.

दुसऱ्या भागात आपणास आपले फोटो व डॉक्युमेंट अपलोड करावे लागणार आहे. **20KB** साईज मध्ये सुस्पष्ट पासपोर्ट फोटो अपलोड करावा. आपली **सर्व वर्षांची Original मार्कलिस्ट पुढील व मागील पानासकट Scan करून व DEGG, Env, SSC, CCC प्रमाणपत्र Scan करून सर्व एकच File (2MB) ची PDF File करून अपलोड करावयाची आहे.**

PG च्या विद्यार्थ्यांनी आपल्या सर्व सेमिस्टर च्या Original मार्कलिस्ट Scan करून एकच PDF File (**2MB**) ची अपलोड करावयाची आहे.



- Dashboard
- Instructions
- Convocation Application
- Grievance Form

शिवाजी विद्यापीठ, कोल्हापूर
SHIVAJI UNIVERSITY, KOLHAPUR

Save

Student Photo Upload

No file chosen
Upload student photo must be less than 20kb



Upload Photo

Upload Marklist(Only Pdf)

No file chosen
Upload Marklist must be less than 2MB

Upload Marklist

Fee Details

Fee Rs. *

0

Mode Of Payment*

☒ Online

-- : Important Instructions : --

If your Fee is Debited from your bank account then relogin or refresh the page and please Confirm receipt is generated or not. (In case of failure in payment please wait for 1 hour, check the receipt, then retry for another payment.)

(तुमचे शुल्क तुमच्या बँक खात्यातून डेबिट झाले असल्यास पुन्हा लॉगिन करा किंवा पेज रीफ्रेश करा आणि कृपया पावती जनरेट झाली आहे की नाही याची खात्री करा. (पेमेंट अयशस्वी झाल्यास कृपया 1 तास प्रतीक्षा करा, पावती तपासा, नंतर दुसऱ्या पेमेंटसाठी पुन्हा प्रयत्न करा.)

जर काही Grievance (अडचणी) असतील तर Grievance Form ला क्लीक करून तेथे आपल्या अडचणी ची नोंद आपण करू शकता.




सर्व झाल्या नंतर ऑनलाईन पेमेंट करावे.

एकदा पेमेंट केल्या नंतर आपल्या भरलेल्या **अर्जात दुरुस्ती होत नाही** याची नोंद घ्यावी.

अर्ज भरतांना काही चूक झाल्यास त्याची जबाबदारी संबंधित विद्यार्थ्यांची राहिल. चुकीची माहिती भरल्यास महाविद्यालय प्रशासन जबाबदार राहणार नाही.


परीक्षा नियंत्रक
Controller of
Examination
Vivekanand Autonomous
College Kolhapur.


Chief Controller of
Examination
Vivekanand Autonomous
College, Kolhapur.